

# ROZLICZENIE SUBWENCJI PFR WIOSEK O UMORZENIE TARCZA 1.0 DLA MIKROFIRM

## Przed złożeniem oświadczenia o rozliczeniu:

- Otrzymasz w bankowości elektronicznej propozycję PFR w zakresie wysokości subwencji finansowej podlegającej zwrotowi. Będzie to wstępnie uzupełniony formularz oświadczenia o rozliczeniu. Nie wszystkie pola formularza będą jednak uzupełnione, niektóre będą wymagały wypełnienia przez beneficjenta
- Przeczytaj propozycję PFR dotyczącą rozliczenia
- Wyjaśnij rozbieżności w rejestrach publicznych - jeżeli występują i dokonaj korekt
- Popraw dane, jeżeli są nieprawidłowe
- Sprawdź i podaj spadek przychodów ze sprzedaży
- Sprawdź/popraw kody PKD
- Podpisz oświadczenie z wykorzystaniem narzędzi autoryzacyjnych w bankowości elektronicznej

## Przed złożeniem oświadczenia o rozliczeniu:

Pamiętaj:

- Na początku, po otrzymaniu tej propozycji PFR, będziesz mógł się z nią tylko zapoznać, co oznacza, że nie będziesz miał możliwości natychmiastowego podpisania tej wstępnej wersji oświadczenia o rozliczeniu i jego złożenia. Możliwość edytowania propozycji PFR uzyskasz dopiero od dnia, w którym zacznie biec termin na złożenie przez Ciebie oświadczenia o rozliczeniu subwencji.

Przed złożeniem oświadczenia o rozliczeniu:

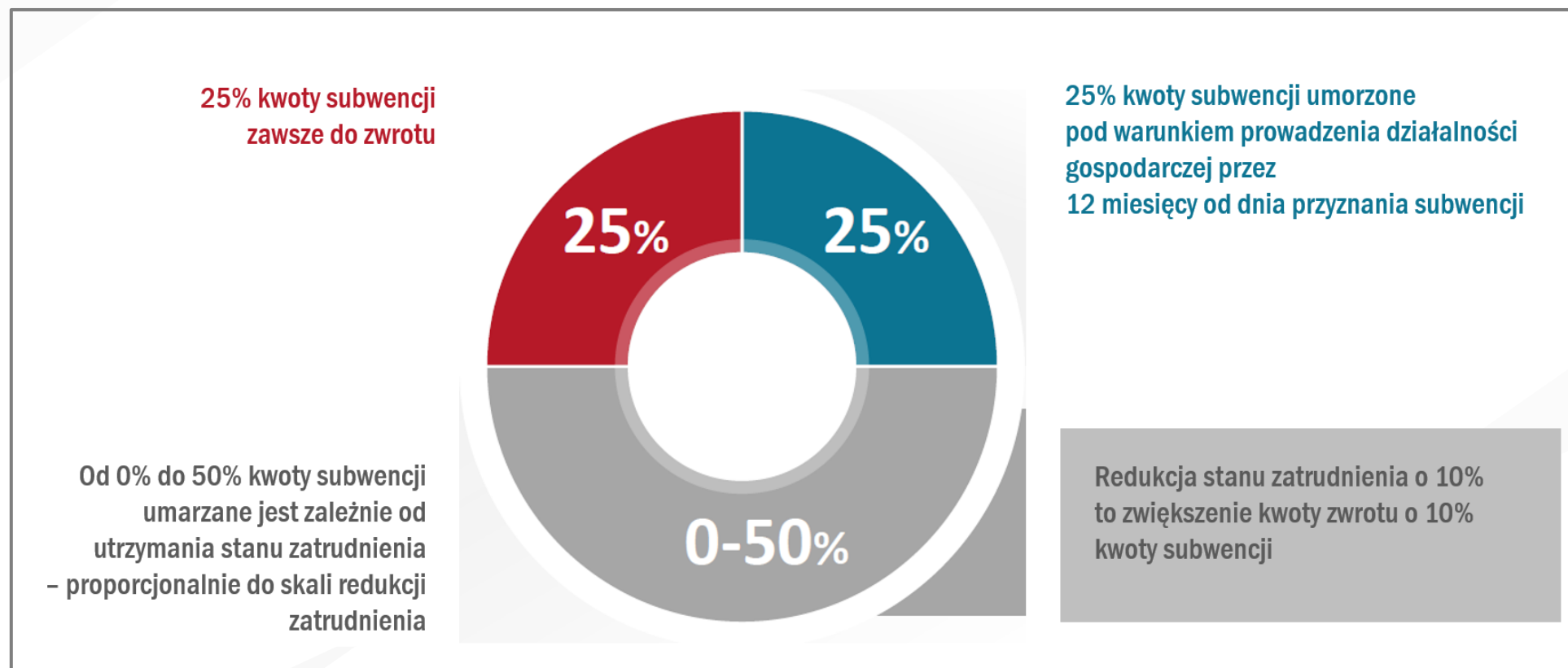
- Oświadczenie o rozliczeniu subwencji finansowej masz obowiązek złożyć nie wcześniej niż pierwszego dnia po upływie 12 miesięcy liczonych od dnia wypłacenia Ci subwencji finansowej oraz nie później niż w terminie 10 dni roboczych od upływu 12 miesięcy liczonych od dnia wypłacenia Ci subwencji finansowej.

## Warunki umorzenia 100% subwencji finansowej

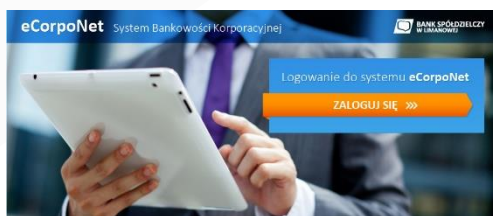
- Nieprzerwane prowadzenie działalności gospodarczej w każdym czasie od daty przyznania subwencji do daty wydania decyzji przez PFR.
- Nieposiadanie statusu przedsiębiorstwa znajdującego się w trudnej sytuacji w rozumieniu art. 2 pkt 18 Rozporządzenia Pomocowego na dzień 31 grudnia 2019.
- Działalność faktycznie wykonywana oraz ujawniona w CEIDG albo rejestrze przedsiębiorców KRS wg stanu na dzień 31 grudnia 2019 obejmuje co najmniej jeden ze wskazanych rodzajów działalności, sklasyfikowanych zgodnie z 54 kodami PKD.
- Odnotowanie spadku przychodów ze sprzedaży o min. 30% w wybranym okresie:
  - 1 kwietnia – 31 grudnia 2020 r. w stosunku do 1 kwietnia – 31 grudnia 2019 r.
  - lub
  - 1 października – 31 grudnia 2020 r. w stosunku do 1 października – 31 grudnia 2019 r.

## Warunki umorzenia subwencji

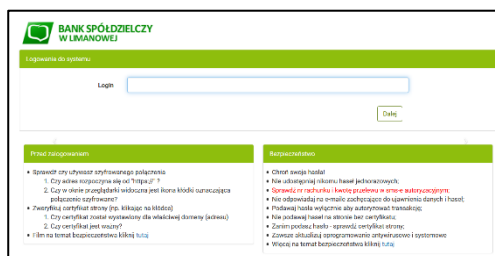
Jeśli nie jesteś przedsiębiorcą uprawnionym do 100% umorzenia subwencji finansowej (dot. to przedsiębiorców prowadzących działalność gospodarczą w wymienionych w regulaminie PFR kodach PKD), to maksymalne umorzenie, na jakie możesz liczyć, wynosi 75% otrzymanej subwencji.



# Jak złożyć wniosek w bankowości elektronicznej:



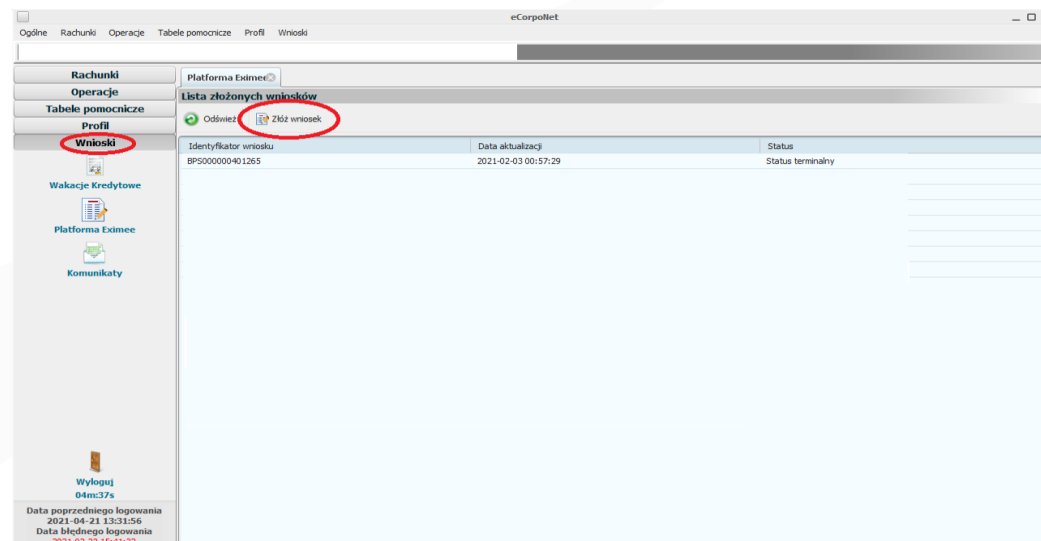
eCorpoNet – slajd nr 7



eBankNet – slajd nr 8-10



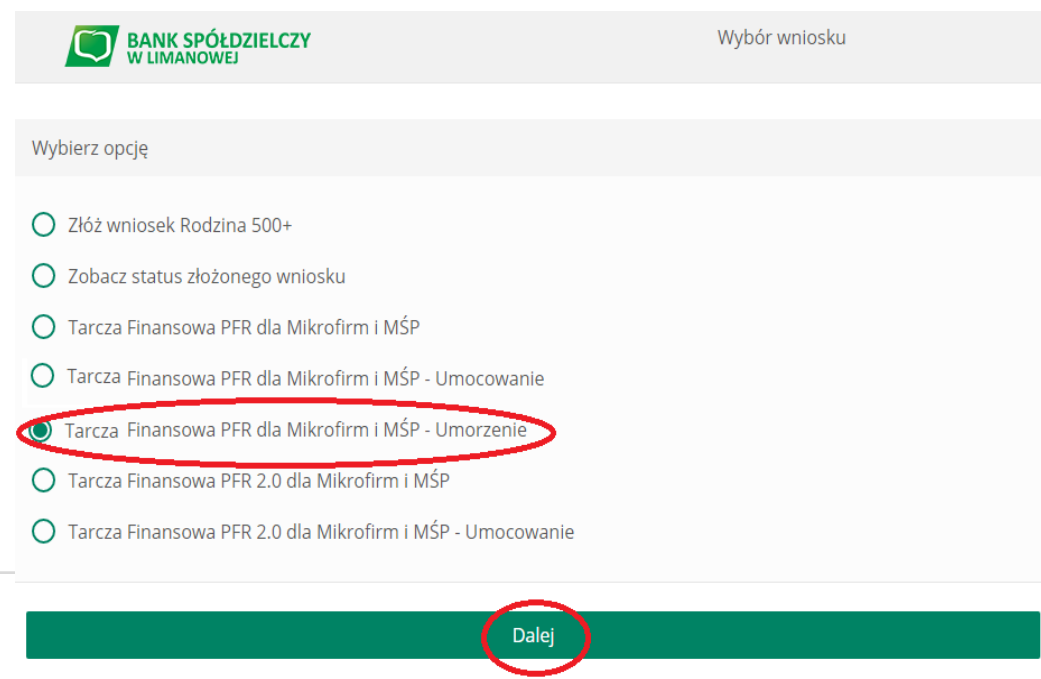
# Wniosek o umorzenie dla MIKROFIRM – czynności do wykonania w eCorpoNet



1

Aby złożyć Wniosek o umorzenie Tarcza 1.0 lub sprawdzić status Wniosku należy zalogować się do **bankowości elektronicznej eCorpoNet** i wybrać zakładkę „Wnioski”.

W celu złożenia Wniosku o umorzenie Tarcza 1.0 przejdź do zakładki „Złóż wniosek”.



2

Po wybraniu wniosku pojawi się okno, w którym należy wybrać/zaznaczyć opcję „**Tarcza Finansowa PFR 2.0 dla Mikrofirm i MŚP - Umorzenie**”, a następnie wybrać przycisk „Dalej”.

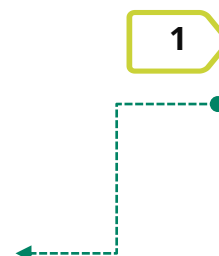
Aby dowiedzieć się więcej przejdź do slajdu nr 11



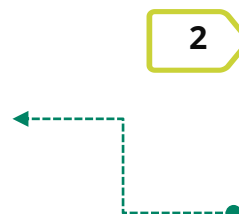
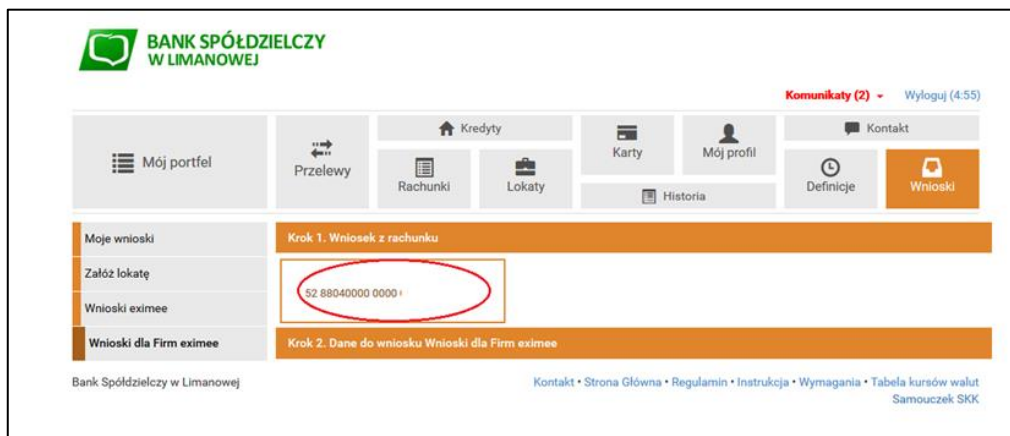
Tarcza Finansowa PFR 1.0

7

# Wniosek o umorzenie dla MIKROFIRM – czynności do wykonania w eBankNet



Aby złożyć Wniosek o umorzenie Tarcza 1.0 lub sprawdzić status Wniosku należy zalogować się do **bankowości elektronicznej eBankNet** i wybrać zakładkę „Wnioski”.



Po lewej stronie pojawi się menu boczne, z którego wybieramy zakładkę „Wnioski dla Firm eximee”.

Następnie klikamy w okno „Wniosek z rachunku” i wybieramy rachunek Banku, z którego ma być złożony Wniosek o umorzenie Tarcza 1.0.

**UWAGA!**

Wybrany rachunek musi być firmowym rachunkiem rozliczeniowym prowadzonym w PLN. Nie może to być rachunek techniczny, VAT, walutowy, czy rachunek oszczędnościowo rozliczeniowy.





# Wniosek o umorzenie dla MIKROFIRM – czynności do wykonania w eBankNet



Bank Spółdzielczy w Limanowej

[Kontakt](#) • [Strona Główna](#) • [Regulamin](#) • [Instrukcja](#) • [Wymagania](#) • [Tabela kursów walut](#) • [Samouczek SKK](#)

Po wyborze przycisku „Dalej” system poprosi o **autoryzację kodem SMS lub poprzez akceptację powiadomienia Push** w ramach aplikacji BSLMobile – w zależności od uruchomionej formy autoryzacji.

3

Po wybraniu rachunku, przechodzimy do zakładki „**Dane do wniosku Wnioski dla Firm eximee**”, gdzie pojawiają się dane firmy i wybieramy „Dalej”.



Bank Spółdzielczy w Limanowej

[Kontakt](#) • [Strona Główna](#) • [Regulamin](#) • [Instrukcja](#) • [Wymagania](#) • [Tabela kursów walut](#) • [Samouczek SKK](#)

4



# Wniosek o umorzenie dla MIKROFIRM – czynności do wykonania w eBankNet

Komunikaty (2) - Wyloguj (4:43)

Mój portfel Przelewy Kredyty Rachunki Lokaty Karty Mój profil Historia Definicje Wnioski

Moje wnioski Załóż lokatę Wnioski eximee Wnioski dla Firm eximee

Podsumowanie wniosku Wnioski dla Firm eximee

Imię  
Nazwisko  
PESEL  
NIP  
REGON  
KRS  
Data założenia firmy  
Nazwa firmy  
Numer telefonu  
Rachunek

Podaj hasło SMS dla operacji nr 5 z dnia 2020-12-08

\*\*\*\*\*  
SMS został wysłany

Anuluj Przejdź do składania wniosku

5

Po wpisaniu kodu SMS wybieramy „**Przejdź do składania wniosku**”. W przypadku autoryzacji przez powiadomienie Push – system automatycznie przekieruje nas na stronę „**Wybór wniosku**”.

6

BANK SPÓŁDZIELCZY W LIMANOWIEJ

Wybór wniosku  
EXI000000995702

Wybierz opcję

- ☐ Złóż wniosek Rodzina 500+
- ☐ Zobacz status złożonego wniosku
- ☐ Tarcza Finansowa PFR dla Mikrofirm i MŚP
- ☐ Tarcza Finansowa PFR dla Mikrofirm i MŚP - Umocowanie
- ☒ Tarcza Finansowa PFR dla Mikrofirm i MŚP - Umorzenie

Na stronie „**Wybór wniosku**” należy wybrać/zaznaczyć opcję „**Tarcza Finansowa PFR dla Mikrofirm i MŚP - Umorzenie**”.

Po wybraniu przycisku „**Dalej**” zostaniesz przekierowany na Wniosek umorzenie.

Aby dowiedzieć się więcej przejdź do slajdu nr 11

Dalej



Tarcza Finansowa PFR 1.0

10

# Wniosek o umorzenie dla MIKROFIRM – czynności do wykonania

DANE BENEFICJENTA

Numer NIP firmy

Status przedsiębiorstwa

Pełna nazwa firmy

Numer REGON firmy

Numer KRS firmy (jeśli dotyczy)

Mikro

UMOWA SUBWENCJI

Numer Umowy Subwencji Finansowej

Data zawarcia Umowy Subwencji Finansowej

Udzielona kwota Subwencji Finansowej

Saldo Subwencji Finansowej

30 kwietnia 2020

225 633,00 PLN

225 633,00 PLN

WNIOSEK O UMORZENIE SUBWENCJI

Wniosek o umorzenie subwencji jest aktywny. Masz czas na jego wypełnienie i przekazanie do PFR do 30 kwietnia 2021 23:59.

Po 30 kwietnia 2021 23:59 PFR wyda decyzję dotyczącą umorzenia subwencji. Jeśli nie prześlesz wniosku, decyzja PFR zostanie wydana w oparciu o wcześniej ustalone dane.

Dalej

## Uwaga!

Formularz jest częściowo wypełniony przez PFR danymi z Umowy Subwencji Finansowej, danymi które uzyskał w trakcie trwania Umowy oraz z zewnętrznych baz np. US, ZUS.

4

5

Pola znajdujące się w ramkach można edytować.

Po wybraniu ikonki znaku zapytania „?” wyświetlą się podpowiedzi w zakresie wymaganych danych w ramach danego pola.

6

Informacja, do kiedy wniosek jest aktywny do edycji oraz kiedy może być wydana przez PFR decyzja umorzeniowa.

7

Po wybraniu przycisku „Dalej” zostaniesz przekierowany na kolejny ekran.



# Wniosek o umorzenie dla MIKROFIRM – czynności do wykonania

## UMORZENIE Z TYTUŁU DZIAŁALNOŚCI AKTYWNEJ

Beneficjent oświadcza, że:

- (i) na dzień złożenia Oświadczenia prowadzi działalność gospodarczą, tj. działalność nie została zawieszona ani wykreślona z Centralnej Ewidencji i Informacji o Działalności Gospodarczej albo rejestru przedsiębiorców Krajowego Rejestru Sądowego
- (ii) na dzień złożenia Oświadczenia nie otworzył likwidacji na podstawie Kodeksu Spółek Handlowych
- (iii) na dzień złożenia Oświadczenia nie zostało w stosunku do niego otwarte postępowanie upadłościowe na podstawie ustawy Prawo Upadłościowe oraz według najlepszej wiedzy Beneficjenta nie istnieją przesłanki do złożenia wniosku w przedmiocie ogłoszenia jego upadłości
- (iv) na dzień złożenia Oświadczenia nie zostało otwarte postępowanie restrukturyzacyjne na podstawie Prawa Restrukturyzacyjnego oraz według najlepszej wiedzy Beneficjenta nie istnieją przesłanki do złożenia wniosku w przedmiocie rozpoczęcia postępowania restrukturyzacyjnego Przedsiębiorstwa
- (v) prowadził działalność gospodarczą nieprzerwanie w okresie od dnia przyznania Subwencji Finansowej, do dnia złożenia Oświadczenia.

(TAK oznacza złożone oświadczenie w przedstawionej treści w całości, NIE oznacza niezłożenie takiego oświadczenia w całości)

☒ Tak ☐ Nie

Wielkość umorzenia 25,00%

Kwota umorzenia z tytułu działalności aktywnej 56 408,25 PLN

8

Należy wybrać odpowiednią odpowiedź.  
Zaznaczenie przycisku „Nie”, będzie oznaczało, że firma nie jest aktywna w rozumieniu założeń programowych PFR. Wówczas do zwrotu będzie wskazana przez PFR cała kwota otrzymanej subwencji finansowej, niezależnie od spełnienia innych kryteriów programowych.

# Wniosek o umorzenie dla MIKROFIRM – czynności do wykonania

UMORZENIE Z TYTUŁU UTRZYMANIA ZATRUDNIENIA

Liczba pracowników na koniec miesiąca poprzedzającego złożenie wniosku o Subwencję Finansową

?

4,00

Średnia liczba Pracowników przez okres pełnych 12 miesięcy kalendarzowych od końca miesiąca kalendarzowego poprzedzającego datę złożenia Wniosku o Subwencję Finansową

?

4,00

Skala Redukcji Zatrudnienia

?

0,00%

Wielkość umorzenia

50,00%

Kwota umorzenia z tytułu utrzymania zatrudnienia

112 816,50 PLN

9

Jeśli na dzień wypełniania wniosku wartości są inne niż wykazane przez PFR, należy rozbieżności wyjaśnić w instytucjach zewnętrznych i dokonać odpowiednich korekt we wniosku.

Po zaznaczeniu ikonki znaku zapytania „?” wyświetlą się podpowiedzi w zakresie wymaganych danych w ramach danego pola.

# Wniosek o umorzenie dla MIKROFIRM – czynności do wykonania

10

**UMORZENIE DODATKOWE**

PKD w związku z którym klient ubiega się o pomoc ☒ 17.29.Z - Produkcja pozostałych wyrobów z papieru i tektury ☐

PKD zgodne na dzień 31 grudnia 2019 r. kwalifikuje do dodatkowego umorzenia ☒ Tak ☐ Nie

Brak naruszenia nakazów i zakazów w związku z COVID-19 ☒ Tak ☐ Nie

Beneficjent oświadcza, że spadek Przychodów podany został dla okresu trwającego ☒ ostatni kwartał ☐ trzy ostatnie kwartały

Beneficjent oświadcza, że wysokość jego przychodów ze sprzedaży wyniosła we wskazanym wcześniej okresie 2019 roku  PLN

Beneficjent oświadcza, że wysokość jego przychodów ze sprzedaży wyniosła we wskazanym wcześniej okresie 2020 roku  PLN

Spadek przychodów ze sprzedaży wynikający z oświadczonych wartości przychodów ze sprzedaży wynosi

Wielkość umorzenia **25,00%**

Kwota umorzenia dodatkowego **56 408,25 PLN**

## WAŻNE

Aby otrzymać dodatkowe 25% umorzenia powinny być spełnione łącznie trzy warunki:

- Posiadać określony przez PFR kod PKD (54 kody)
- Nie naruszyć nakazów i zakazów w związku z COVID – 19
- Osiągnąć spadek przychodów ze sprzedaży w wybranym okresie na poziomie co najmniej 30%.

1. Należy rozwinąć listę i odnaleźć właściwy kod PKD
2. Odznaczyć właściwy check-box
3. Wypełnić część dotyczącą spadku przychodów

Po zaznaczeniu ikonki znaku zapytania „?” wyświetlą się podpowiedzi w zakresie wymaganych danych w ramach danego pola.





# Wniosek o umorzenie dla MIKROFIRM – czynności do wykonania

11

**PODSUMOWANIE**

Bieżące saldo subwencji	225 633,00 PLN
Umorzenie z tytułu działalności aktywnej	56 408,25 PLN
Umorzenie z tytułu utrzymania zatrudnienia	112 816,50 PLN
Wyliczona przez bank na podstawie podanych danych maksymalna kwota umorzenia	225 633,00 PLN (100,00%)
Wnioskuje o umorzenie Subwencji w kwocie	<input type="text" value="225 633,00"/> PLN

Wróć Dalej

W podsumowaniu widać kwoty wyliczone z dwóch głównych części z których można otrzymać 75% kwoty umorzenia subwencji finansowej.

Wypełnienie części wniosku „umorzenie dodatkowe” umożliwia otrzymanie umorzenia w 100%.

Na podstawie danych wypełnionych w ramach poszczególnych części wniosku zostaje wyliczona kwota umorzenia subwencji finansowej.

Po wybraniu przycisku „Wróć” zostaniesz przekierowany na poprzedni ekran.

Po wybraniu przycisku „Dalej” zostaniesz przekierowany na kolejny ekran.



# Wniosek o umorzenie dla MIKROFIRM – czynności do wykonania

12

## OŚWIADCZENIA

Osoba działająca w imieniu Beneficjenta oświadcza, że jest uprawniona do reprezentacji Beneficjenta, w tym do złożenia Oświadczenia o Rozliczeniu Subwencji Finansowej, oraz dokonywania wszelkich innych czynności związanych z wykonaniem Umowy:

☐ Pełnomocnictwo ?

☐ Samodzielna reprezentacja ?

Osoba działająca w imieniu Beneficjenta potwierdza, że wszystkie przedstawione informacje oraz złożone oświadczenia są zgodne z prawdą i jest świadoma odpowiedzialności karnej za przedstawianie fałszywych informacji oraz złożenie fałszywych oświadczeń.

(TAK oznacza złożone oświadczenie w przedstawionej treści w całości, NIE oznacza niezłożenie takiego oświadczenia w całości)

☐ Tak ☒ Nie

Beneficjent oświadcza, że Subwencja Finansowa została wydatkowana wyłącznie na cele wskazane w § 7 ust. 1 lit. b) lub c) Umowy Subwencji Finansowej.

(TAK oznacza złożone oświadczenie w przedstawionej treści w całości, NIE oznacza niezłożenie takiego oświadczenia w całości)

☐ Tak ☒ Nie

Należy wybrać odpowiednią odpowiedź.

Po zaznaczeniu ikonki znaku zapytania „?” wyświetlą się podpowiedzi w zakresie wymaganych danych w ramach danego pola.

W przypadku, gdy osoba działająca w imieniu beneficjenta będzie reprezentować go na podstawie pełnomocnictwa, pełnomocnictwo to nie będzie przekazywane wraz z oświadczeniem o rozliczeniu, ale jego przedłożenie może być wymagane w przypadku kontroli ze strony PFR.

W przypadku zaznaczenia pól na NIE, nie będzie można przejść wniosku dalej, ponieważ brak spełnienia tych wymogów uniemożliwia umorzenie przez PFR subwencji.



## Wniosek o umorzenie dla MIKROFIRM – czynności do wykonania

Przedsiębiorco jeśli nie złożyłeś do Banku w wymaganym terminie dokumentów potwierdzających Twoje umocowanie do zawarcia umowy subwencji finansowej, lub jeśli dostarczone dokumenty nie spełniły kryteriów określonych przez PFR, będziesz zobowiązany do wypełnienia poniższego oświadczenia.

Jeśli zaznaczysz pole na TAK – będzie to oznaczać, że jesteś w posiadaniu dokumentów potwierdzających Twoje umocowanie do zawarcia umowy subwencji finansowej – pełnomocnictwo lub oświadczenie retrospektywne i/lub wydruk z CEIDG, odpis z KRS. Dokumenty te należy dostarczyć do Banku niezwłocznie po wysłaniu oświadczenia do PFR.

UWAGA:

Zaznaczenie pola na NIE uniemożliwi przejście wniosku dalej.

Beneficjent oświadcza, że pozostaje związany postanowieniami Umowy Subwencji Finansowej oraz potwierdza, że wszystkie oświadczenia składane w imieniu Beneficjenta w Umowie Subwencji Finansowej w związku z uzyskaniem Subwencji Finansowej lub w związku z Umową Subwencji Finansowej są uznawane za złożone od dnia zawarcia Umowy Subwencji Finansowej.

(TAK oznacza złożone oświadczenie w przedstawionej treści w całości, NIE oznacza niezłożenie takiego oświadczenia w całości)

☒ Tak

☐ Nie

Uwaga:

W przypadku rolników, niepublicznych szkół, placówek, zespołów (o których mowa w art. 182 ustawy Prawo oświatowe oraz inne formy wychowania przedszkolnego), niepublicznych uczelni, kościelnych osób prawnych i ich jednostek organizacyjnych, wystarczy jedynie wypełnienie takiego oświadczenia na TAK.

Podmioty te nie są zobowiązane do dostarczenia dokumentów potwierdzających umocowanie do Banku.



# Wniosek o umorzenie dla MIKROFIRM – czynności do wykonania

## OŚWIADCZENIA DOTYCZĄCE POWIĄZAŃ

Beneficjent oświadcza, że w celu wyliczenia wysokości zwolnienia z obowiązku zwrotu Subwencji Finansowej we właściwej wysokości zachodzi konieczność uwzględnienia danych finansowych lub danych dotyczących zatrudnienia innych podmiotów, z uwagi na to, że Beneficjent uległ przekształceniu, podziałowi lub połączeniu (w rozumieniu Kodeksu Spółek Handlowych) w okresie mającym wpływ na wyliczenie wartości Subwencji Finansowej podlegającej zwrotowi (tj. pomiędzy dniem uzyskania Subwencji Finansowej a dniem złożenia Oświadczenia).

(TAK oznacza złożone oświadczenie w przedstawionej treści w całości, NIE oznacza niezłożenie takiego oświadczenia w całości)

☒ Tak ☐ Nie

Beneficjent oświadcza, że w celu wyliczenia wartości Subwencji Finansowej podlegającej zwrotowi we właściwej wysokości zachodzi konieczność uwzględnienia danych finansowych lub danych dotyczących zatrudnienia innych podmiotów, z uwagi na to, że Beneficjent działa w strukturze wielooddziałowej (posiada oddziały, które działają pod odrębnymi NIP).

(TAK oznacza złożone oświadczenie w przedstawionej treści w całości, NIE oznacza niezłożenie takiego oświadczenia w całości)

☐ Tak ☒ Nie

Upewnij się, że zaznaczyłeś właściwe oświadczenia i uzupełnij poniższe wartości dotyczące danych podmiotów.

NIP ?

REGON ?

(brak)

(brak)

Edytuj

13

Należy wybrać odpowiednią odpowiedź.

W każdym przypadku dla odpowiedzi „TAK” rozwinie się pole do edycji, które należy wypełnić.

W każdym przypadku dokonania przekształcenia firmy rozwinie się pole do edycji.

- Wpisz NIP firmy sprzed przekształcenia jeśli na wniosku widnieje nowy NIP firmy po przekształceniu (slajd nr 7),
- Wpisz NIP firmy po przekształceniu jeśli na wniosku widnieje stary NIP firmy przed przekształceniem.



# Wniosek o umorzenie dla MIKROFIRM – czynności do wykonania

14

**DANE KONTAKTOWE**

Kraj:

Ulica:

Numer domu / numer lokalu:  /

Kod pocztowy i miejscowość:

Telefon:    
Prefiks: Polska

Zaufany email, z którego wiadomości PFR są zweryfikowane jako poprawne ze względu na nadawcę:

[Wróć](#) [Dalej](#)

## ADRES KORESPONDENCYJNY FIRMY

Te pola są obowiązkowe i będą wykorzystywane przez PFR do wszelkiej komunikacji z Beneficjentem.

Należy wypełnić pola dla których nie nastąpiło automatyczne zaczytanie danych.

Po zaznaczeniu ikonki znaku zapytania „?” wyświetlą się podpowiedzi w zakresie wymaganych danych w ramach danego pola.

Po wybraniu przycisku „Wróć” zostaniesz przekierowany na poprzedni ekran.

Po wybraniu przycisku „Dalej” zostaniesz przekierowany na kolejny ekran.



# Wniosek o umorzenie dla MIKROFIRM – czynności do wykonania

15

PODSUMOWANIE

Dane firmy

Wnioskowana kwota umorzenia

DOKUMENT OŚWIADCZENIA BENEFICJENTA

Oświadczenie.pdf

Wróć

Wyślij wniosek

Wyświetli się kwota umorzenia i wartość umorzenia w %.

Wygeneruje się dokument Oświadczenia o rozliczeniu w formacie PDF.

Po kliknięciu w dokument zostanie on wyświetlony na ekranie i będzie zawierał dane z wniosku.

Jeśli Beneficjent uzna, że któreś dane na Oświadczeniu muszą zostać poprawione, może po wybraniu przycisku „Wróć” wejść we wniosek i dokonać korekty.

Jeśli dane na wniosku są prawidłowe należy wybrać przycisk „Wyślij Wniosek”

Po wybraniu przycisku „Wróć” zostaniesz przekierowany na poprzedni ekran.





## Wniosek o umorzenie dla MIKROFIRM – czynności do wykonania

DOKUMENT OŚWIADCZENIA BENEFICJENTA

Oświadczenie.pdf

Wróć      Wpisz kod sms numer 1       Wyślij sms ponownie      Wyślij wniosek

16

Autoryzacji należy dokonać kodem SMS, który zostanie wysłany na numer telefonu podany we wniosku.

Po autoryzacji Oświadczenie o rozliczeniu Oświadczenie zostanie przesłane do PFR.

POTWIERDZAMY ZŁOŻENIE WNIOSKU

Wysłaliśmy Twoje oświadczenie o umorzenie numer 193000050000480MU do rozpatrzenia przez PFR.

17

Pojawi się potwierdzenie złożenia wniosku.

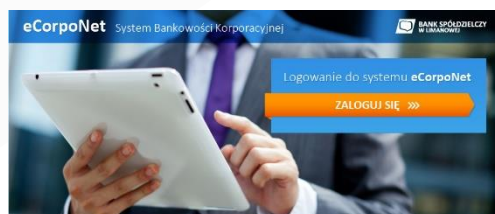
### Uwaga:

Przed podpisaniem oświadczenia o rozliczeniu subwencji finansowej zweryfikuj jego treść. Sprawdź m.in. czy wszystkie wymagane pola dot. wyliczenia umorzenia subwencji finansowej zostały uzupełnione, a także czy dane zawarte w oświadczeniu są prawidłowe.

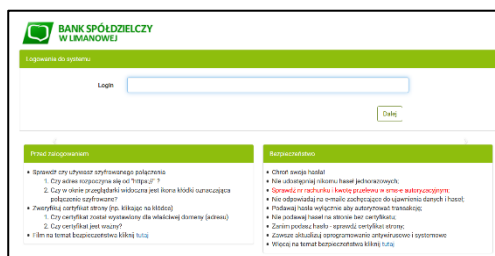
Uzupełnij wymagane oświadczenia.



# Jak sprawdzić status wniosku:

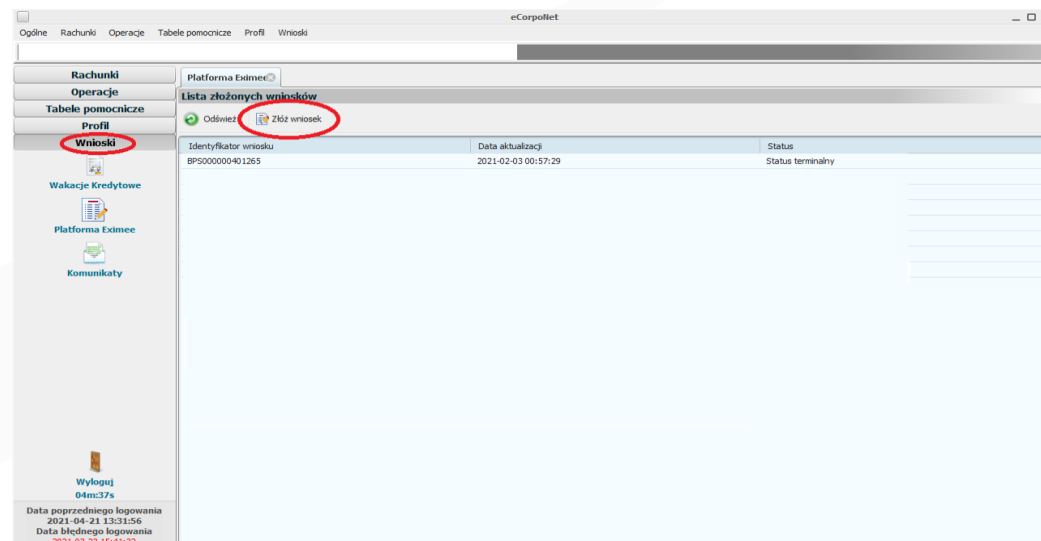


eCorpoNet – slajd nr 23




eBankNet – slajd nr 24-26

# Wniosek o umorzenie dla MIKROFIRM – status wniosku w eCorpoNet

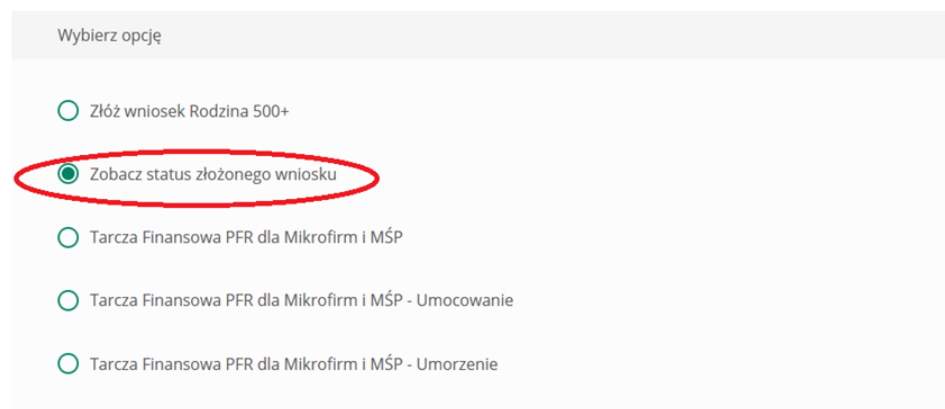


1

Aby sprawdzić status Wniosku należy zalogować się do bankowości elektronicznej **eCorpoNet** i wybrać zakładkę „Wnioski”.



2



Po wybraniu wniosku pojawi się okno, w którym należy wybrać/zaznaczyć opcję „**Zobacz status złożonego wniosku**”, a następnie wybrać przycisk „**Dalej**”.

Aby dowiedzieć się więcej przejdź do slajdu nr 27

Dalej



Tarcza Finansowa PFR 1.0

23

# Wniosek o umorzenie dla MIKROFIRM – status wniosku w eBankNet



1

Aby sprawdzić status Wniosku należy zalogować się do bankowości elektronicznej **eBankNet** i wybrać zakładkę „Wnioski”.



2

Po lewej stronie pojawi się menu boczne, z którego wybieramy zakładkę „Wnioski dla Firm eximee”.

Następnie klikamy w okno „Wniosek z rachunku” i wybieramy rachunek Banku, z którego był złożony Wniosek o umorzenie Tarcza 1.0.



# Wniosek o umorzenie dla MIKROFIRM – status wniosku w eBankNet



Komunikaty (2) Wyloguj (4:07)

Mój portfel Przelewy Kredyty Rachunki Lokaty Karty Mój profil Historia Definicje Wnioski

Moje wnioski Załóż lokatę Wnioski eximee Wnioski dla Firm eximee

Krok 1. Wniosek z rachunku 52880400000000001222780002

Krok 2. Dane do wniosku Wnioski dla Firm eximee

Imię  
Nazwisko  
PESEL  
NIP  
REGON  
KRS  
Data założenia firmy  
Nazwa firmy  
Numer telefonu  
Rachunek

Anuluj Dalej

Bank Spółdzielczy w Limanowej

[Kontakt](#) • [Strona Główna](#) • [Regulamin](#) • [Instrukcja](#) • [Wymagania](#) • [Tabela kursów walut](#) • [Samouczek SKK](#)

Po wyborze przycisku „Dalej” system poprosi o **autoryzację kodem SMS lub poprzez akceptację powiadomienia Push** w ramach aplikacji BSLMobile – w zależności od uruchomionej formy autoryzacji.

3

Po wybraniu rachunku, przechodzimy do zakładki „**Dane do wniosku Wnioski dla Firm eximee**”, gdzie pojawiają się dane firmy i wybieramy „Dalej”.



Komunikaty (2) Wyloguj (4:55)

Mój portfel Przelewy Kredyty Rachunki Lokaty Karty Mój profil Historia Definicje Wnioski

Moje wnioski Załóż lokatę Wnioski eximee Wnioski dla Firm eximee

Podsumowanie wniosku Wnioski dla Firm eximee

Imię  
Nazwisko  
PESEL  
NIP  
REGON  
KRS  
Data założenia firmy  
Nazwa firmy  
Numer telefonu  
Rachunek

Podaj hasło SMS dla operacji nr 5 z dnia 2020-12-08

Wyślij SMS z kodem

Anuluj Przejdź do składania wniosku

Bank Spółdzielczy w Limanowej

[Kontakt](#) • [Strona Główna](#) • [Regulamin](#) • [Instrukcja](#) • [Wymagania](#) • [Tabela kursów walut](#) • [Samouczek SKK](#)

# Wniosek o umorzenie dla MIKROFIRM – status wniosku w eBankNet



Komunikaty (2) Wyloguj (4:43)

Mój portfel Przelewy Kredyty Rachunki Lokaty Karty Mój profil Historia Definicje Wnioski

Moje wnioski

Załącz lokatę

Wnioski eximee

Wniosek dla Firm eximee

Podsumowanie wniosku Wniosek dla Firm eximee

Imię

Nazwisko

PESEL

NIP

REGON

KRS

Data założenia firmy

Nazwa firmy

Numer telefonu

Rachunek

Podaj hasło SMS dla operacji nr 5 z dnia 2020-12-08

\*\*\*\*\*

SMS został wysłany

Anuluj Przejdź do składania wniosku

5

Po wpisaniu kodu SMS wybieramy „**Przejdź do wniosku**”.  
W przypadku autoryzacji przez powiadomienie Push – system automatycznie przekieruje nas na stronę „**Wybór wniosku**”.

6

## Wybór wniosku

EXI000000995747

Wybierz opcję

- ☐ Złóż wniosek Rodzina 500+
- ☒ **Zobacz status złożonego wniosku**
- ☐ Tarcza Finansowa PFR dla Mikrofirm i MŚP
- ☐ Tarcza Finansowa PFR dla Mikrofirm i MŚP - Umocowanie
- ☐ Tarcza Finansowa PFR dla Mikrofirm i MŚP - Umorzenie

Na stronie „**Wybór wniosku**” należy wybrać/zaznaczyć opcję „**Zobacz status złożonego wniosku**” i wybrać „**Dalej**”.

Dalej

Aby dowiedzieć się więcej przejdź do slajdu nr 27



Tarcza Finansowa PFR 1.0

26



# Wniosek o umorzenie dla MIKROFIRM – sprawdź status wniosku

Wnioski firmowe

Tarcza Finansowa PFR 2.0 dla Mikrofirm i MŚP:

Tarcza Finansowa PFR dla Mikrofirm i MŚP:

Umorzenia - Tarcza Finansowa PFR dla Mikrofirm i MŚP:

✓ Wybierz...  
NIP firmy: 6793096221, wniosek nr: 193000050034183MP

Lista Twoich wniosków

Wnioski 500+/Dobry Start

19

Po wybraniu z listy wniosku i kliknięciem myszą na wniosek, rozwinie się podstrona ze szczegółami statusu wniosku.

Może też pojawić się komentarz w „Informacjach dodatkowych” zawierający dodatkowe informacje w sprawie wniosku.

Wnioski firmowe

Tarcza Finansowa PFR 2.0 dla Mikrofirm i MŚP:

Tarcza Finansowa PFR dla Mikrofirm i MŚP:

Umorzenia - Tarcza Finansowa PFR dla Mikrofirm i MŚP:

Szczegóły wniosku

Numer wniosku: 193000050034183MU

Status: Uruchomiony

Informacje dodatkowe:

Lista Twoich wniosków

Wnioski 500+/Dobry Start

